

Gravity4 Europe A/S

Nørregade 40, 4, 1165 København K

CVR-nr. 31 08 72 95



Årsrapport 2015

Annual report 2015

Godkendt på selskabets ordinære generalforsamling, den 6. juni 2016
Approved at the annual general meeting of shareholders on 6 June 2016

Som dirigent:

Chairman:



.....
Gregers Lauridsen

Dette dokument indeholder en oversættelse af den originale danske tekst. I tilfælde af uoverensstemmelse mellem den originale danske tekst og oversættelsen er den originale danske tekst gældende.

The English text is a translation of the original Danish text. The original Danish text is the governing text for all purposes, and in case of any discrepancy, the Danish wording will be applicable.



Building a better
working world

Indhold

Contents

Ledelsespåtegning	2
Statement by the Board of Directors and the Executive Board	
Den uafhængige revisors erklæringer	3
Independent auditors' report	
Ledelsesberetning	6
Management's review	
Oplysninger om selskabet	6
Company details	
Hoved- og nøgletal for koncernen	7
Financial highlights for the Group	
Beretning	8
Operating review	
Koncern- og årsregnskab 1. januar - 31. december	10
Consolidated financial statements and parent company financial statements for the period 1 January - 31 December	
Resultatopgørelse	10
Income statement	
Balance	11
Balance sheet	
Egenkapitalopgørelse	13
Statement of changes in equity	
Noter	14
Notes to the financial statements	

Ledelsespåtegning

Statement by the Board of Directors and the Executive Board

Bestyrelse og direktion har dags dato behandlet og godkendt årsrapporten for regnskabsåret 1. januar - 31. december 2015 for Gravity4 Europe A/S.

Årsrapporten aflægges i overensstemmelse med årsregnskabsloven.

Det er vores opfattelse, at koncernregnskabet og årsregnskabet giver et retvisende billede af koncernens og selskabets aktiver, passiver og finansielle stilling pr. 31. december 2015 samt af resultatet af koncernens og selskabets aktiviteter for regnskabsåret 1. januar - 31. december 2015.

Det er endvidere vores opfattelse, at ledelsesberetningen indeholder en retvisende redegørelse for de forhold, beretningen omhandler.

Årsrapporten indstilles til generalforsamlingens godkendelse.


København, den 6. juni 2016

Copenhagen, 6 June 2016

Direktion:/Executive Board:



Tom Bang Hansen



Thomas Rimington

The Board of Directors and the Executive Board have today discussed and approved the annual report of Gravity4 Europe A/S for the financial year 1 January - 31 December 2015.

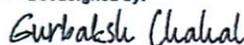
The annual report is prepared in accordance with the Danish Financial Statements Act.

In our opinion, the consolidated financial statements and the parent company financial statements give a true and fair view of the Group's and the Company's financial position at 31 December 2015 and of the results of the Group's and the Company's operations for the financial year 1 January - 31 December 2015.

Further, in our opinion, the Management's review gives a fair review of the matters discussed in the Management's review.

We recommend that the annual report be approved at the annual general meeting.

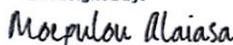
Bestyrelse/Board of Directors:

DocuSigned by:

B90CC4549708453...

Gurbaksh Chahal
formand/chairman



Tom Bang Hansen

DocuSigned by:

46D9FDA45AA8439...

Moepulou Mormon Alaiasa

Den uafhængige revisors erklæringer

Independent auditors' report

Til kapitalejerne i Gravity4 Europe A/S

Påtegning på koncernregnskabet og årsregnskabet

Vi har revideret koncernregnskabet og årsregnskabet for Gravity4 Europe A/S for regnskabsåret 1. januar - 31. december 2015, der omfatter resultatopgørelse, balance, egenkapitalopgørelse og noter, herunder anvendt regnskabspraksis for såvel koncernen som selskabet. Koncernregnskabet og årsregnskabet udarbejdes efter årsregnskabsloven.

Ledelsens ansvar for koncernregnskabet og årsregnskabet

Ledelsen har ansvaret for udarbejdelsen af et koncernregnskab og et årsregnskab, der giver et retvisende billede i overensstemmelse med årsregnskabsloven. Ledelsen har endvidere ansvaret for den interne kontrol, som ledelsen anser nødvendig for at udarbejde et koncernregnskab og et årsregnskab uden væsentlig fejlinformation, uanset om denne skyldes besvigelser eller fejl.

Revisors ansvar

Vores ansvar er at udtrykke en konklusion om koncernregnskabet og årsregnskabet på grundlag af vores revision. Vi har udført revisionen i overensstemmelse med internationale standarder om revision og yderligere krav ifølge dansk revisorlovgivning. Dette kræver, at vi overholder etiske krav samt planlægger og udfører revisionen for at opnå høj grad af sikkerhed for, om koncernregnskabet og årsregnskabet er uden væsentlig fejlinformation.

To the shareholders of Gravity4 Europe A/S

Independent auditors' report on the consolidated financial statements and the parent company financial statements

We have audited the consolidated financial statements and the parent company financial statements of Gravity4 Europe A/S for the financial year 1 January - 31 December 2015, which comprise an income statement, balance sheet, statement of changes in equity and notes, including a summary of significant accounting policies for the group as well as the company. The consolidated financial statements and the parent company financial statements are prepared in accordance with the Danish Financial Statements Act.

Management's responsibility for the consolidated financial statements and the parent company financial statements

Management is responsible for the preparation of consolidated financial statements and parent company financial statements that give a true and fair view in accordance with the Danish Financial Statements Act and for such internal control that Management determines is necessary to enable the preparation of consolidated financial statements and parent company financial statements that are free from material misstatement, whether due to fraud or error.

Auditors' responsibility

Our responsibility is to express an opinion on the consolidated financial statements and the parent Company financial statements based on our audit. We conducted our audit in accordance with International Standards on Auditing and additional requirements under Danish audit regulations. This requires that we comply with ethical requirements and plan and perform the audit to obtain reasonable assurance as to whether the consolidated financial statements and the parent company financial statements are free from material misstatement.

Den uafhængige revisors erklæringer

Independent auditors' report

En revision omfatter udførelse af revisionshandlinger for at opnå revisionsbevis for beløb og oplysninger i koncernregnskabet og årsregnskabet. De valgte revisionshandlinger afhænger af revisors vurdering, herunder vurderingen af risici for væsentlig fejlinformation i koncernregnskabet og årsregnskabet, uanset om denne skyldes besvigelser eller fejl. Ved risikovurderingen overvejer revisor intern kontrol, der er relevant for virksomhedens udarbejdelse af et koncernregnskab og et årsregnskab, der giver et retvisende billede. Formålet hermed er at udforme revisionshandlinger, der er passende efter omstændighederne, men ikke at udtrykke en konklusion om effektiviteten af virksomhedens interne kontrol. En revision omfatter endvidere vurdering af, om ledelsens valg af regnskabspraksis er passende, om ledelsens regnskabsmæssige skøn er rimelige samt den samlede præsentation af koncernregnskabet og årsregnskabet.

Det er vores opfattelse, at det opnåede revisionsbevis er tilstrækkeligt og egnet som grundlag for vores konklusion.

Revisionen har ikke givet anledning til forbehold.

Konklusion

Det er vores opfattelse, at koncernregnskabet og årsregnskabet giver et retvisende billede af koncernens og selskabets aktiver, passiver og finansielle stilling pr. 31. december 2015 samt af resultatet af koncernens og selskabets aktiviteter for regnskabsåret 1. januar - 31. december 2015 i overensstemmelse med årsregnskabsloven.

An audit involves performing procedures to obtain audit evidence about the amounts and disclosures in the consolidated financial statements and the parent company financial statements. The procedures selected depend on the auditors' judgement, including the assessment of the risks of material misstatement of the consolidated financial statements and the parent company financial statements, whether due to fraud or error. In making those risk assessments, the auditors consider internal control relevant to the Company's preparation of consolidated financial statements and parent company financial statements that give a true and fair view in order to design audit procedures that are appropriate in the circumstances, but not for the purpose of expressing an opinion on the effectiveness of the Company's internal control. An audit also includes evaluating the appropriateness of accounting policies used and the reasonableness of accounting estimates made by Management, as well as evaluating the overall presentation of the consolidated financial statements and the parent company financial statements.

We believe that the audit evidence we have obtained is sufficient and appropriate to provide a basis for our opinion.

Our audit has not resulted in any qualification.

Opinion

In our opinion, the consolidated financial statements and the parent company financial statements give a true and fair view of the Group's and the Company's financial position at 31 December 2015 and of the results of the Group's and the Company's operations for the financial year 1 January - 31 December 2015 in accordance with the Danish Financial Statements Act.

Den uafhængige revisors erklæringer

Independent auditors' report

Udtalelse om ledelsesberetningen

Vi har i henhold til årsregnskabsloven gennemlæst ledelsesberetningen. Vi har ikke foretaget yderligere handlinger i tillæg til den udførte revision af koncernregnskabet og årsregnskabet. Det er på denne baggrund vores opfattelse, at oplysningerne i ledelsesberetningen er i overensstemmelse med koncernregnskabet og årsregnskabet.

København, den 6. juni 2016

Copenhagen, 6 June 2016

ERNST & YOUNG

Godkendt Revisionspartnerselskab

CVR-nr. 30 70 02 28



Lissen Pagerlin Hammer
statsaut. revisor
State Authorised Public Accountant



Dennis Dupont
statsaut. revisor
State Authorised Public Accountant

Statement on the Management's review

Pursuant to the Danish Financial Statements Act, we have read the Management's review. We have not performed any other procedures in addition to the audit of the financial statements. On this basis, it is our opinion that the information provided in the Management's review is consistent with the consolidated financial statements and the parent company financial statements.

Ledelsesberetning

Management's review

Oplysninger om selskabet

Company details

Navn/Name	Gravity4 Europe A/S
Adresse, postnr., by/Address, Postal code, City	Nørregade 40, 4, 1165 København K
CVR-nr./CVR No.	31 08 72 95
Regnskabsår/Financial year	1. januar - 31. december/1 January - 31 December
Bestyrelse/Board of Directors	Gurbaksh Chahal, formand/Chairman Tom Bang Hansen Moepulou Mormon Alaiasa
Direktion/Executive Board	Tom Bang Hansen Thomas Rimington
Revision/Auditors	Ernst & Young Godkendt Revisionspartnerselskab Osvald Helmuths Vej 4, P O Box 250, 2000 Frederiksberg, Denmark
Bankforbindelse/Bankers	Danske Bank

Ledelsesberetning

Management's review

Hoved- og nøgletal for koncernen

Financial highlights for the Group

DKK	2015	2014	2013	2012	2011
Hovedtal					
Key figures					
Nettoomsætning Revenue	155.620.605	159.652.444	136.471.147	105.704.506	89.323.464
Bruttoresultat Gross margin	27.935.933	33.192.652	31.352.568	26.759.445	23.234.385
Resultat før af- og nedskrivninger, finansielle poster og skat (EBITDA)					
Earnings before Interest, Taxes, Depreciation and Amortisation (EBITDA)	10.905	6.811.169	7.142.800	7.004.203	4.278.385
Resultat af primær drift Operating profit/loss	-1.220.586	5.500.081	6.231.751	6.240.542	3.764.845
Resultat af finansielle poster Net financials	-309.343	-1.342.184	-403.762	-214.557	27.396
Årets resultat Profit/loss for the year	-2.138.942	2.326.815	3.922.211	4.469.392	3.077.200
Balancesum Total assets	38.187.071	44.895.346	34.006.821	28.990.183	24.061.883
Egenkapital Equity	-703.618	8.958.194	6.453.079	7.401.010	4.493.711
Nøgletal					
Financial ratios					
Overskudsgrad Operating margin	-0,8 %	3,4 %	4,6 %	5,9 %	4,2 %
Bruttomargin Gross margin	18,0 %	20,8 %	23,0 %	25,3 %	26,0 %
Solidsgrad Solvency ratio	N/A %	20,0 %	19,0 %	25,5 %	18,7 %
Egenkapitalforrentning Return on equity	-51,8 %	30,2 %	56,6 %	75,1 %	68,5 %
Gennemsnitligt antal fuldtidsbe- skæftigede Average number of employees	49	46	39	39	35

Nøgletallene er beregnet i overensstemmelse med Finansforeningens "Anbefalinger og Nøgletal 2015". Der henvises til definitioner og begreber under anvendt regnskabspraksis.

Financial ratios are calculated in accordance with the Danish Finance Society's recommendations on the calculation of financial ratios "Recommendations and Financial Ratios 2015". For terms and definitions, please see the accounting policies.

Ledelsesberetning

Management's review

Beretning

Operating review

Koncernens væsentligste aktiviteter

Virksomheden er en international digital marketingvirksomhed, som tilbyder marketingløsninger, der optimerer kundernes marketinginvesteringer. Koncernen omfatter virksomhedens aktivitet i Danmark, Sverige, Norge, Finland og Spanien i hele regnskabsåret.

I efteråret 2015 blev virksomheden opkøbt af Gravity4 Software Holdings Ltd. som i dag ejer virksomheden 100% og som igen ultimativt er ejet af Gravity4 Inc. i USA. Gravity4 Inc. er en amerikansk ejet virksomhed, der gennem de seneste år har opkøbt en række virksomheder på globalt plan, herunder bl.a. i Asien, Australien, Latin Amerika og Europa. Visionen for Gravity4 Inc. er, at blive global leder inden for salg af digitale markedsførings løsninger / Marketing Cloud løsninger.

Efter at Euroads Group A/S blev opkøbt af Gravity4 Software Holdings Ltd., har selskabet skiftet navn til Gravity4 Europe A/S som er koncernens fortsættende nye moderselskab. Ud over købet af Euroads Group A/S, købte Gravity4 Software Holdings Ltd. to yderligere selskabet i Norden i 2015. Gravity4 Software Holdings Ltd. købte i foråret 2015 virksomheden ADX Search AB i Sverige, der sælger digitale søgeordsløsninger og sen efterår 2015 købes Conyak ApS i Danmark som har udviklet en unik teknologisk platform, til optimering og effektivisering af digitale display løsninger til annoncører.

Hensigten er, at såvel ADX Search AB og Conyak ApS skal lægges sammen med Gravity4 Europe A/S i 2016 for herigennem, at opnå alle synergifordelene ved at fortsætte med én Europæisk enhed.

Usædvanlige forhold, som har påvirket årsregnskabet

Udvikling i aktiviteter og økonomiske forhold

Koncernens omsætning i 2015 udgør 155.620.605 kr. mod 159.652.444 kr. sidste år. Resultatopgørelsen for 2015 udviser et underskud på 2.138.942 kr. mod et overskud på 2.326.815 kr. sidste år, og koncernen og modervirksomhedens balance pr. 31. december 2015 udviser en negativ egenkapital på -703.618 kr.

The Group's business review

The Company is an international digital marketing company that offers marketing solutions to optimize customers' marketing investments. The Group has activities in Denmark, Sweden, Norway, Finland and Spain in the whole financial year.

In autumn 2015, the Company was acquired by Gravity4 Software Holdings Ltd. which now owns the company 100%, which in turn is owned by Gravity4 Inc. in the USA. Gravity4 Inc. is a US-owned company which has acquired a number of enterprises worldwide in recent years, e.g. in Asia, Australia, Latin America and Europa. Gravity4 Inc.'s vision is to be global leader in the sale of digital marketing solutions / Marketing Cloud solutions.

After Euroads Group A/S was acquired by Gravity4 Software Holdings Ltd., the company changed name to Gravity4 Europe A/S which continues as the Group's new parent company. In addition to the purchase of Euroads Group A/S, Gravity4 Software Holdings Ltd. purchased two other companies in Scandinavia in 2015. In spring 2015, Gravity4 Software Holdings Ltd. purchased ADX Search AB in Sweden which sells digital search word solutions, and in late autumn 2015 Conyak ApS was acquired in Denmark which has developed a unique technical platform to optimise and enhance digital display solutions for advertisers.

The aim is to merge ADX Search AB and Conyak ApS with Gravity4 Europe A/S in 2016 in order to benefit fully from the synergy of having one European unit.

Unusual matters having affected the financial statements

Financial review

The Group's revenue in 2015 amounted to DKK 155,620,605 compared to 159,652,444 last year. The income statement for 2015 shows a loss of DKK 2,138,942 compared to a profit of DKK 2,326,815 last year, and the Group and parent company balance sheet at 31 December 2015 shows negative equity of DKK -703,618.

Ledelsesberetning

Management's review

Beretning

Operating review

Resultatet for 2015 er utilfredsstillende, men skal ses i lyset af, at koncernen har været igennem en længere salgsproces i 2015. Som følge af sammenlægningen af de 3 virksomheder: Euroads Group A/S, ADX Search AB og Conyak ApS, herunder implementering af ny strategi for Gravity4 Europe A/S, forventer ledelsen ligeledes et underskud i 2016.

Selskabets og koncernens fortsatte drift er afhængig af, at tilknyttede virksomheder stiller fornøden finansiering og likviditet til rådighed inden for de kommende måneder. Ifølge ledelsens reviderede budgetter, er der behov for finansiering i 2. halvår 2016 for at kunne realisere de lagte budgetter, herunder at forsætte virksomhedens og koncernens vækstplaner. Der er på tidspunktet for årsrapportens aflæggelse opnået skriftlig tilkendegivelse og modtagelse af den fornødne finansiering og likviditet, således at selskabet og koncernen har fået dækket sit finansieringsbehov i henhold til de seneste udarbejdede likviditetsbudgetter og vækstplaner.

Ledelsen er bekendt med, at Gravity4 Europe A/S har tabt mere end 50% af selskabskapitalen pr. 31.12.15. Dette forhold vil blive adresseret og behandlet på selskabets ordinære generalforsamling. Det er bestyrelsens og ledelsens forventninger, at selskabskapitalen reetableres via ordinær drift inden for de kommende 3 regnskabsår.

Begivenheder efter balancedagen

Der er efter regnskabsårets afslutning ikke indtruffet begivenheder, der væsentligt vil kunne påvirke vurderingen af selskabets finansielle stilling.

The financial performance in 2015 was unsatisfactory but should be seen in the light of the fact that the Group has been through a long sales process in 2015. Due to the merger of the 3 businesses, Euroads Group A/S, ADX Search AB and Conyak ApS, and the implementation of the new strategy for Gravity4 Europe A/S, Management also expects a loss in 2016.

The ability of the Company and the Group to continue as a going concern depends on whether group entities will provide the necessary financing and liquidity in the coming months. According to Management's revised budgets, there is a need for financing in H2 2016 in order to realise the budgets and to continue the Company's and Group's growth plans. At the time when the annual report was presented the company had received a written affirmation as well as liquidity so that the company and the group have sufficient funds to cover its financial needs according to the latest prepared cash flow budgets and growth plans.

Management is aware that Gravity4 Europe A/S has lost more than 50% of the share capital at 31 December 2015. This issue will be addressed and discussed at the Company's ordinary general meeting. The Board of Directors and Management expect that the share capital can be restored through ordinary activities within the coming 3 financial years.

Post balance sheet events

No events have occurred after the balance sheet date which may materially affect the assessment of the Company's financial position.

Koncern- og årsregnskab 1. januar - 31. december

Consolidated financial statements and parent company financial statements for the period 1 January - 31 December

Resultatopgørelse

Income statement

Note	DKK	Koncern Group		Modervirksomhed Parent company	
		2015	2014	2015	2014
	Nettoomsætning	155.620.605	159.652.444	30.055.634	29.880.510
	Revenue				
	Vareforbrug	-113.772.509	-111.773.741	0	0
	Cost of sales				
	Andre eksterne omkostninger	-13.912.163	-14.686.051	-9.677.670	-8.236.656
	Other external expenses				
	Bruttoresultat	27.935.933	33.192.652	20.377.964	21.643.854
	Gross profit				
3	Personaleomkostninger	-27.925.028	-26.381.483	-20.178.637	-18.439.217
	Staff costs				
4	Af- og nedskrivninger af immaterielle og materielle anlægsaktiver	-1.231.491	-1.311.088	-824.074	-702.058
	Amortisation/depreciation and impairment of intangible assets and property, plant and equipment				
	Resultat af primær drift	-1.220.586	5.500.081	-624.747	2.502.579
	Operating profit/loss				
	Indtægter af kapitalandele i tilknyttede virksomheder	0	0	-1.673.106	559.073
	Income from investments in group enterprises				
5	Finansielle indtægter	375.192	308.533	408.028	504.218
	Financial income				
6	Finansielle omkostninger	-684.535	-1.650.717	-438.860	-544.219
	Financial expenses				
	Resultat før skat	-1.529.929	4.157.897	-2.328.685	3.021.651
	Profit/loss before tax				
7	Skat af årets resultat	-609.013	-1.831.082	189.743	-694.836
	Tax for the year				
	Årets resultat	-2.138.942	2.326.815	-2.138.942	2.326.815
	Profit/loss for the year				
	Forslag til resultatdisponering				
	Proposed profit appropriation/distribution of loss				
	Overført resultat			-2.138.942	2.326.815
	Retained earnings/accumulated loss				
				-2.138.942	2.326.815

Koncern- og årsregnskab 1. januar - 31. december

Consolidated financial statements and parent company financial statements for the period 1 January - 31 December

Balance

Balance sheet

Note	DKK	Koncern Group		Modervirksomhed Parent company	
		2015	2014	2015	2014
	AKTIVER				
	ASSETS				
	Anlægsaktiver				
	Non-current assets				
8	Immaterielle anlægsaktiver				
	Intangible assets				
	Færdiggjorte udviklingsprojekter	520.450	286.183	520.450	286.183
	Completed development projects				
	Erhvervede immaterielle anlægsaktiver	464.514	743.481	98.704	188.106
	Acquired intangible assets				
	Udviklingsprojekter under udførelse	0	440.000	0	440.000
	Development projects in progress				
		<u>984.964</u>	<u>1.469.664</u>	<u>619.154</u>	<u>914.289</u>
9	Materielle anlægsaktiver				
	Property, plant and equipment				
	Andre anlæg, driftsmateriel og inventar	678.460	1.118.635	656.330	1.054.624
	Fixtures and fittings, other plant and equipment				
	Indretning af lejede lokaler	230.049	260.723	230.049	260.723
	Leasehold improvements				
		<u>908.509</u>	<u>1.379.358</u>	<u>886.379</u>	<u>1.315.347</u>
10	Finansielle anlægsaktiver				
	Investments				
	Kapitalandele i tilknyttede virksomheder	0	0	6.103.087	5.713.467
	Investments in group enterprises				
		<u>0</u>	<u>0</u>	<u>6.103.087</u>	<u>5.713.467</u>
	Anlægsaktiver i alt	<u>1.893.473</u>	<u>2.849.022</u>	<u>7.608.620</u>	<u>7.943.103</u>
	Total non-current assets				
	Omsætningsaktiver				
	Current assets				
	Tilgodehavender				
	Receivables				
	Tilgodehavender fra salg og tjenesteydelser	29.542.179	29.352.132	1.107.866	1.267.712
	Trade receivables				
	Tilgodehavender hos tilknyttede virksomheder	0	5.911.683	909.357	10.569.178
	Receivables from group enterprises				
	Udskudte skatteaktiver	382.856	0	0	0
	Deferred tax assets				
	Tilgodehavende selskabsskat	0	0	47.366	0
	Corporation tax receivable				
	Andre tilgodehavender	704.589	817.699	336.909	327.892
	Other receivables				
	Periodeafgrænsningsposter	69.859	330.375	69.859	322.682
	Prepayments				
		<u>30.699.483</u>	<u>36.411.889</u>	<u>2.471.357</u>	<u>12.487.464</u>
	Likvide beholdninger	<u>5.594.115</u>	<u>5.634.435</u>	<u>509.141</u>	<u>1.005.632</u>
	Cash				
	Omsætningsaktiver i alt	<u>36.293.598</u>	<u>42.046.324</u>	<u>2.980.498</u>	<u>13.493.096</u>
	Total current assets				
	AKTIVER I ALT	<u>38.187.071</u>	<u>44.895.346</u>	<u>10.589.118</u>	<u>21.436.199</u>
	TOTAL ASSETS				

Koncern- og årsregnskab 1. januar - 31. december

Consolidated financial statements and parent company financial statements for the period 1 January - 31 December

Balance

Balance sheet

Note	DKK	Koncern Group		Modervirksomhed Parent company	
		2015	2014	2015	2014
	PASSIVER				
	EQUITY AND LIABILITIES				
	Egenkapital				
	Equity				
11	Aktiekapital	645.161	645.161	645.161	645.161
	Share capital				
	Overkurs ved emission	535.483	535.483	535.483	535.483
	Share premium account				
	Overført resultat	-1.884.262	7.777.550	-1.884.262	7.777.550
	Retained earnings				
	Egenkapital i alt	-703.618	8.958.194	-703.618	8.958.194
	Total equity				
	Hensatte forpligtelser				
	Provisions				
	Udskudt skat	0	249.477	49.939	192.316
	Deferred tax				
10	Hensættelser vedr. kapitalandele i tilknyttede virksomheder	0	0	73.420	0
	Provision, investments in group enterprises				
	Hensatte forpligtelser i alt	0	249.477	123.359	192.316
	Total provisions				
	Gældsforpligtelser				
	Liabilities other than provisions				
	Kortfristede gældsforpligtelser				
	Current liabilities other than provisions				
	Kreditinstitutter i øvrigt	2.094.437	6.806.470	2.094.437	6.772.203
	Other credit institutions				
	Modtagne forudbetalinger fra kunder	0	292.153	0	0
	Prepayments received from customers				
	Leverandører af varer og tjenesteydelser	26.890.494	17.570.423	2.204.052	509.388
	Trade payables				
	Gæld til tilknyttede virksomheder	45.821	0	3.756.593	2.190.351
	Payables to group enterprises				
	Skyldig selskabsskat	209.342	1.284.679	0	574.844
	Corporation tax payable				
	Anden gæld	9.650.595	9.733.950	3.114.295	2.238.903
	Other payables				
		38.890.689	35.687.675	11.169.377	12.285.689
	Gældsforpligtelser i alt	38.890.689	35.687.675	11.169.377	12.285.689
	Total liabilities other than provisions				
	PASSIVER I ALT	38.187.071	44.895.346	10.589.118	21.436.199
	TOTAL EQUITY AND LIABILITIES				

- 1 Anvendt regnskabspraksis
Accounting policies
- 2 Forhold vedrørende finansiering
Issues concerning financing
- 12 Sikkerhedsstillelser
Collateral
- 13 Kontraktlige forpligtelser og eventualposter m.v.
Contractual obligations and contingencies, etc.
- 14 Nærtstående parter
Related parties

Koncern- og årsregnskab 1. januar - 31. december

Consolidated financial statements and parent company financial statements for the period 1 January - 31 December

Egenkapitalopgørelse

Statement of changes in equity

DKK	Koncern Group			
	Aktiekapital Share capital	Overkurs ved emission Share premium account	Overført resultat Retained earnings	I alt Total
Egenkapital 1. januar 2015 Equity at 1 January 2015	645.161	535.483	7.777.550	8.958.194
Årets resultat Profit/loss for the year	0	0	-2.138.942	-2.138.942
Valutakursreguleringer Foreign exchange adjustments	0	0	9.316	9.316
Andre værdireguleringer af egenkapital Other value adjustments of equity	0	0	92.814	92.814
Koncerntilskud Contribution from group	0	0	-7.625.000	-7.625.000
Egenkapital 31. december 2015 Equity at 31 December 2015	645.161	535.483	-1.884.262	-703.618

DKK	Modervirksomhed Parent company			
	Aktiekapital Share capital	Overkurs ved emission Share premium account	Overført resultat Retained earnings	I alt Total
Egenkapital 1. januar 2015 Equity at 1 January 2015	645.161	535.483	7.777.550	8.958.194
Årets resultat Profit/loss for the year	0	0	-2.138.942	-2.138.942
Valutakursreguleringer Foreign exchange adjustments	0	0	9.316	9.316
Andre værdireguleringer af egenkapital Other value adjustments of equity	0	0	92.814	92.814
Koncerntilskud Contribution from group	0	0	-7.625.000	-7.625.000
Egenkapital 31. december 2015 Equity at 31 December 2015	645.161	535.483	-1.884.262	-703.618

Koncern- og årsregnskab 1. januar - 31. december

Consolidated financial statements and parent company financial statements for the period 1 January - 31 December

Noter

Notes to the financial statements

1 Anvendt regnskabspraksis

Accounting policies

Årsrapporten for Gravity4 Europe A/S for 2015 er aflagt i overensstemmelse med årsregnskabslovens bestemmelser for klasse B-virksomheder.

Tilvalg af koncernregnskabsopstilling uden pengestrømsopgørelse er foretaget efter årsregnskabslovens regler for klasse C-virksomheder.

Årsregnskabet er aflagt efter samme regnskabspraksis som sidste år.

Rapporteringsvaluta

Årsregnskabet er aflagt i danske kroner.

Konsolidering

Koncernregnskabet omfatter modervirksomheden Gravity4 Europe A/S og virksomheder, hvori modervirksomheden har bestemmende indflydelse. Bestemmende indflydelse antages at foreligge, når modervirksomheden direkte eller indirekte besidder mere end halvdelen af stemmerettighederne. Bestemmende indflydelse kan tillige foreligge via aftale eller vedtægter, eller fordi modervirksomheden på anden måde har eller faktisk udøver bestemmende indflydelse i dattervirksomheden.

Eksistensen og virkningen af potentielle stemmerettigheder, der aktuelt kan udnyttes eller konverteres medtages ved vurderingen af om bestemmende indflydelse foreligger.

De konsoliderede virksomheders regnskaber udarbejdes efter den samme regnskabspraksis, som er benyttet i modervirksomheden. Koncernregnskabet udarbejdes ved at sammenføre regnskaber i de konsoliderede virksomheder ved sammenlægning af regnskabsposter med ensartet indhold. Koncerninterne indtægter, omkostninger, avancer, tab, ejerandele, udbytter og mellemværender elimineres. Kapitalandele i konsoliderede virksomheder udlignes med den forholdsmæssige andel af den konsoliderede virksomheds dagsværdi af aktiver og forpligtelser på anskaffelsestidspunktet.

The annual report of Gravity4 Europe A/S for 2015 has been presented in accordance with the provisions of the Danish Financial Statements Act as regards reporting class B enterprises.

In pursuance of the provisions of the Danish Financial Statements Act as regards reporting class C enterprises, the Group has opted to prepare consolidated financial statements without a cash flow statement.

The accounting policies applied by the company are consistent with those of last year.

Reporting currency

The financial statements are presented in Danish kroner.

Consolidation

The consolidated financial statements comprise the parent, Gravity4 Europe A/S, and entities controlled by the parent. Control is presumed to exist when the parent owns, directly or indirectly, more than half of the voting power of an entity. Control may also exist by virtue of an agreement or articles of association or when the parent otherwise has a controlling interest in the subsidiary or actually exercises controlling influence over it.

The existence and effect of potential voting rights that are currently exercisable or convertible are considered when assessing whether control exists.

The consolidated entities' financial statements are prepared in accordance with the accounting policies applied by the parent. The consolidated financial statements are prepared on the basis of the financial statements of the consolidated entities by adding together like items. Intra-group income, expenses, gains, losses, investments, dividends and balances are eliminated. Investments in consolidated entities are set off by the parent's proportionate share of the consolidated entity's fair value of assets and liabilities at the time of acquisition.

Koncern- og årsregnskab 1. januar - 31. december

Consolidated financial statements and parent company financial statements for the period 1 January - 31 December

Noter

Notes to the financial statements

1 Anvendt regnskabspraksis (fortsat) Accounting policies (continued)

Nyerhvervede og solgte dattervirksomheder medtages i koncernresultatopgørelsen for den periode, hvor bestemmende indflydelse foreligger. Sammenligningstallene korrigeres ikke for ny erhvervede eller frasolgte virksomheder.

Ved køb af dattervirksomheder anvendes overtagelsesmetoden. Anskaffessummen opgøres til nutidsværdien af det aftalte vederlag med tillæg af direkte henførbare omkostninger. Betingede betalinger indregnes med det beløb, der forventes betalt. Identificerbare aktiver og forpligtelser i de overtagne virksomheder indregnes til dagsværdien på anskaffelsestidspunktet. I opgørelsen indregnes omstruktureringshensættelser relateret til den overtagne virksomhed, såfremt omstruktureringen er besluttet på overtagelsestidspunktet. Der tages hensyn til skafteffekten af de foretagne omvurderinger af aktiver og forpligtelser. En resterende forskel mellem kostprisen og koncernens andel af dagsværdien af de identificerbare aktiver og forpligtelser indregnes som goodwill eller negativ goodwill.

Recently acquired or sold subsidiaries are recognised in the consolidated income statement for the period in which the parent controls such entities. Comparative figures are not restated for recently acquired or sold entities.

The purchase method of accounting is applied to the acquisition of subsidiaries. The cost is made up at the net present value of the consideration agreed plus directly attributable expenses. Conditional payments are recognised at the amount expected to be paid. Identifiable assets and liabilities in the acquired entities are recognised at the fair value at the time of acquisition. Provisions for restructuring expenses relating to the acquired entity are recognised if the restructuring has been decided at the time of acquisition. Allowance is made for the tax effect of revaluations of assets and liabilities. Any residual difference between the cost and the group's share of the fair value of the identifiable assets and liabilities is recognised as goodwill or negative goodwill.

Resultatopgørelsen

Nettoomsætning

Indtægter ved levering af serviceydelser indregnes som nettoomsætning i takt med leveringen af ydelserne. Nettoomsætning relaterer sig til salg af serviceydelser indenfor affiliate marketing, søgemaskine-, e-mail- og Facebook-markedsføring.

Nettoomsætning måles til dagsværdien af det aftalte vederlag ekskl. moms og afgifter opkrævet på vegne af tredjepart. Alle former for afgivne rabatter indregnes i nettoomsætningen.

Vareforbrug

Vareforbrug omfatter kostprisen på de serviceydelser, som er medgået til at opnå årets nettoomsætning.

Income statement

Revenue

Income from the rendering of services is recognised as revenue as the services are rendered. Revenue relates to sales of affiliate marketing, search engine marketing, e-mail marketing and Facebook marketing services.

Revenue is measured at fair value of the agreed consideration exclusive of VAT and taxes charged on behalf of third parties. All discounts and rebates granted are recognised in revenue.

Cost of sales

Cost of sales includes the cost of services used in generating the year's revenue.

Koncern- og årsregnskab 1. januar - 31. december

Consolidated financial statements and parent company financial statements for the period 1 January - 31 December

Noter

Notes to the financial statements

1 Anvendt regnskabspraksis (fortsat) Accounting policies (continued)

Andre eksterne omkostninger

Andre eksterne omkostninger omfatter omkostninger vedrørende virksomhedens primære aktivitet, der er afholdt i årets løb, herunder omkostninger til distribution, salg, reklame, administration, lokaler, tab på debitorer, ydelser på operationelle leasingkontrakter m.v.

Personaleomkostninger

Personaleomkostninger omfatter løn og gager, inklusive feriepenge og pensioner, samt andre omkostninger til social sikring m.v. til selskabets medarbejdere. I personaleomkostninger er fratrukket modtagne godtgørelser fra offentlige myndigheder.

Af- og nedskrivninger af immaterielle og materielle anlægsaktiver

Afskrivninger omfatter af- og nedskrivninger af immaterielle og materielle anlægsaktiver.

Afskrivningsgrundlaget, der opgøres som kostprisen med fradrag af eventuel restværdi, afskrives lineært over den forventede brugstid, baseret på følgende vurdering af aktivernes forventede brugstider:

Færdige udviklingsprojekter

Completed development projects

Erhvervede immaterielle rettigheder

Acquired IP rights

Goodwill

Goodwill

Afskrivningsgrundlaget, der opgøres som kostprisen med fradrag af eventuel restværdi, afskrives lineært over den forventede brugstid, baseret på følgende vurdering af aktivernes forventede brugstider:

Indretning af lejede lokaler

Leasehold improvements

Andre anlæg, driftsmateriel og inventar

Other fixtures and fittings, tools and equipment

Other external expenses

Other external expenses include the year's expenses relating to the entity's core activities, including expenses relating to distribution, sale, advertising, administration, premises, bad debts, payments under operating leases, etc.

Staff costs

Staff costs include wages and salaries, including compensated absence and pensions, as well as other social security contributions, etc. made to the entity's employees. The item is net of refunds made by public authorities.

Amortisation/depreciation and impairment of intangible assets and property, plant and equipment

The item comprises amortisation/depreciation and impairment of intangible assets and property, plant and equipment.

The basis of amortisation, which is calculated as cost less any residual value, is amortised on a straight-line basis over the expected useful life. The expected useful lives are as follows:

3-5 år/years

3-10 år/years

5 år/years

The basis of depreciation, which is calculated as cost less any residual value, is depreciated on a straight-line basis over the expected useful life. The expected useful lives are as follows:

10 år/years

3-5 år/years

Koncern- og årsregnskab 1. januar - 31. december

Consolidated financial statements and parent company financial statements for the period 1 January - 31 December

Noter

Notes to the financial statements

1 Anvendt regnskabspraksis (fortsat) Accounting policies (continued)

Indtægter af kapitalandele i tilknyttede og associerede virksomheder

Posten omfatter den forholdsmæssige andel af resultat efter skat i dattervirksomheder efter eliminering af interne avancer eller tab og fratrukket af- og nedskrivning på goodwill og andre merværdier på erhvervelsestidspunktet.

Finansielle indtægter og omkostninger

Finansielle indtægter og omkostninger indregnes i resultatopgørelsen med de beløb, der vedrører regnskabsåret. Finansielle poster omfatter renteindtægter og -omkostninger samt tillæg og godtgørelse under acontoskatteordningen m.v.

Skat

Skat af årets resultat omfatter aktuel skat af årets forventede skattepligtige indkomst og årets regulering af udskudt skat. Årets skat indregnes i resultatopgørelsen med den del, der kan henføres til årets resultat og i egenkapitalen med den del, som kan henføres til transaktioner indregnet i egenkapitalen.

Selskabet og de danske tilknyttede virksomheder er sambeskattede. Den danske selskabskat fordeles mellem overskuds- og underskudsgivende danske selskaber i forhold til disses skattepligtige indkomst (fuld fordeling).

Sambeskattede selskaber med overskydende skat godtgøres som minimum i henhold til de gældende satser for rentegodtgørelser af administrationsselskabet, ligesom sambeskattede selskaber med restskat som maksimum betaler et tillæg i henhold til de gældende satser for rentetillæg til administrationsselskabet.

Income from investments in group entities and associates

The item includes the entity's proportionate share of the profit/loss for the year in subsidiaries after elimination of intra-group income or losses and net of amortisation and impairment of goodwill and other excess values at the time of acquisition.

Financial income and expenses

Financial income and expenses are recognised in the income statements at the amounts that concern the financial year. Net financials include interest income and expenses as well as allowances and surcharges under the advance-payment-of-tax scheme, etc.

Tax

Tax for the year includes current tax on the year's expected taxable income and the year's deferred tax adjustments. The portion of the tax for the year that relates to the profit/loss for the year is recognised in the income statement, whereas the portion that relates to transactions taken to equity is recognised in equity.

The entity and its Danish group entities are taxed on a joint basis. The Danish income tax charge is allocated between profit-making and loss-making Danish entities in proportion to their taxable income (full allocation method).

Jointly taxed companies entitled to a tax refund are, as a minimum, reimbursed by the management company according to the current rates applicable to interest allowances, and jointly taxed companies having paid too little tax pay, as a maximum, a surcharge according to the current rates applicable to interest surcharges to the management company.

Koncern- og årsregnskab 1. januar - 31. december

Consolidated financial statements and parent company financial statements for the period 1 January - 31 December

Noter

Notes to the financial statements

1 Anvendt regnskabspraksis (fortsat) Accounting policies (continued)

Balancen

Immaterielle anlægsaktiver

Goodwill måles til kostpris med fradrag af akkumulerede af- og nedskrivninger.

Andre immaterielle anlægsaktiver omfatter egenudviklede softwaresystemer og andre erhvervede rettigheder, herunder erhvervede emailadresser til brug for selskabets aktivitet.

Andre immaterielle anlægsaktiver måles til kostpris med fradrag af akkumulerede af- og nedskrivninger.

Materielle anlægsaktiver

Materielle anlægsaktiver måles til kostpris med fradrag af akkumulerede af- og nedskrivninger. Kostprisen omfatter anskaffelsesprisen og omkostninger direkte knyttet til anskaffelsen indtil det tidspunkt, hvor aktivet er klar til brug.

Kapitalandele i tilknyttede virksomheder

Kapitalandele i dattervirksomheder måles efter den indre værdis metode til den forholdsmæssigt ejede andel af virksomhedernes egenkapital, med tillæg af koncerngoodwill og koncerninterne tab og fradrag af koncerninterne avancer og eventuel negativ goodwill. Kapitalandele i virksomheder med negativ indre værdi måles til kr. 0. Virksomhedens forholdsmæssige andel af en eventuel negativ egenkapital modregnes i tilgodehavender hos kapitalandelen i det omfang det er uerholdeligt. Beløb herudover indregnes under posten hensatte forpligtelser, i det omfang modervirksomheden har en retlig eller faktisk forpligtelse til at dække underbalancen.

Nyerhvervede eller nystiftede virksomheder indregnes i årsregnskabet fra anskaffelsestidspunktet. Solgte eller afviklede virksomheder indregnes frem til afståelsestidspunktet.

Balance sheet

Intangible assets

Goodwill is measured at cost less accumulated amortisation and impairment losses.

Other intangible assets comprise proprietary software systems and other acquired rights, including e-mail addresses acquired for purposes of the Company's activities.

Other intangible assets are measured at cost less accumulated amortisation and impairment losses.

Property, plant and equipment

Items of property, plant and equipment are measured at cost less accumulated depreciation and impairment losses. Cost includes the acquisition price and costs directly related to the acquisition until the time at which the asset is ready for use.

Investments in group entities

Investments in subsidiaries are measured, using the equity method, at the parent's proportionate share of such entities' equity plus goodwill on consolidation and intra-group losses and less intra-group gains and negative goodwill, if any. Investments in entities whose net asset value is negative are measured at DKK 0. The entity's proportionate share of a deficit on equity, if any, is set off against receivables from the investment to the extent that the deficit is irrecoverable. Amounts in excess thereof are recognised under 'Provisions' to the extent that the parent has a legal or constructive obligation to cover the deficit.

Enterprises acquired or formed during the year are recognised in the financial statements from the date of acquisition or formation. Enterprises disposed of are recognised up to the date of disposal.

Koncern- og årsregnskab 1. januar - 31. december

Consolidated financial statements and parent company financial statements for the period 1 January - 31 December

Noter

Notes to the financial statements

1 Anvendt regnskabspraksis (fortsat) Accounting policies (continued)

Værdiforringelse af anlægsaktiver

Immaterielle og materielle anlægsaktiver samt kapitalandele i dattervirksomheder vurderes årligt for indikationer på værdiforringelse, ud over det som udtrykkes ved afskrivning. Såfremt der er indikationer på værdiforringelse, foretages nedskrivningstest for hvert enkelt aktiv henholdsvis hver gruppe af aktiver, der genererer uafhængige pengestrømme. Aktiverne nedskrives til genindvindingsværdien, som udgør den højeste værdi af kapitalværdien og netosalgsprisen (genvindingspris), såfremt denne er lavere end den regnskabsmæssige værdi. Nedskrivning på en gruppe af aktiver fordeles således, at der først nedskrives på goodwill og derefter forholdsmæssigt på de øvrige aktiver.

Tilgodehavender

Tilgodehavender måles til amortiseret kostpris.

Der foretages nedskrivning til imødegåelse af tab, hvor der vurderes at være indtruffet en objektiv indikation på, at et tilgodehavende eller en portefølje af tilgodehavender er værdiforringet. Hvis der foreligger en objektiv indikation på, at et individuelt tilgodehavende er værdiforringet, foretages nedskrivning på individuelt niveau.

Periodeafgrænsningsposter

Periodeafgrænsningsposter, indregnet under aktiver, omfatter forudbetalte omkostninger vedrørende efterfølgende regnskabsår.

Likvider

Likvider omfatter likvide beholdninger.

Selskabsskat

Aktuelle skatteforpligtelser og tilgodehavende aktuel skat indregnes i balancen som beregnet skat af årets skattepligtige indkomst, reguleret for skat af tidligere års skattepligtige indkomster samt betalte acontoskatte.

Impairment of non-current assets

Intangible assets, property, plant and equipment and investments in subsidiaries are subject to an annual test for indications of impairment other than the decrease in value reflected by depreciation or amortisation. Impairment tests are conducted in respect of individual assets or groups of assets generating separate cash flows when there is indications of impairment. The assets are written down to the higher of the value in use and net realisable value (recoverable amount) of the asset or group of assets if this is lower than the carrying amount. As for group of assets, impairment losses are first recognised in respect of goodwill and thereafter proportionately in respect of the other assets.

Receivables

Receivables are measured at amortised cost.

An impairment loss is recognised if there is objective indication that a receivable or a group of receivables is impaired. If there is objective indication that an individual receivable has been impaired, write-down is made on an individual basis.

Prepayments

Prepayments recognised under 'Assets' comprise prepaid expenses regarding subsequent financial reporting years.

Cash at hand and in bank

Cash and cash equivalents comprise cash.

Corporation tax

Current tax payable and receivable is recognised in the balance sheet as tax computed on the taxable income for the year, adjusted for tax on the taxable income of prior years and for tax paid on account.

Koncern- og årsregnskab 1. januar - 31. december

Consolidated financial statements and parent company financial statements for the period 1 January - 31 December

Noter

Notes to the financial statements

1 Anvendt regnskabspraksis (fortsat) Accounting policies (continued)

Udskudt skat måles efter den balanceorienterede gælds metode af alle midlertidige forskelle mellem regnskabsmæssig og skattemæssig værdi af aktiver og forpligtelser. Der indregnes dog ikke udskudt skat af midlertidige forskelle vedrørende skattemæssigt ikke-afskrivningsberettiget goodwill og kontorejendomme samt andre poster, hvor midlertidige forskelle - bortset fra virksomhedsovertagelser - er opstået på anskaffelsestidspunktet uden at have effekt på resultat eller skattepligtig indkomst. I de tilfælde, hvor opgørelse af skatteværdien kan foretages efter forskellige beskatningsregler, måles udskudt skat på grundlag af den af ledelsen planlagte anvendelse af aktivet henholdsvis afvikling af forpligtelsen.

Udskudt skat måles på grundlag af de skatteregler og skattesatser, der med balancedagens lovgivning vil være gældende, når den udskudte skat forventes udløst som aktuel skat. Udskudte skatteaktiver indregnes med den værdi, som de forventes at blive udnyttet med, enten ved udligning i skat af fremtidig indtjening eller ved modregning i udskudte skatteforpligtelser inden for samme jurisdiktion. Ændring i udskudt skat som følge af ændringer i skattesatser indregnes i resultatopgørelsen.

Gældsforpligtelser

Finansielle gældsforpligtelser indregnes ved låneoptagelse til det modtagne provenu efter fradrag af afholdte transaktionsomkostninger. I efterfølgende perioder måles de finansielle forpligtelser til amortiseret kostpris, svarende til den kapitaliserede værdi ved anvendelse af den effektive rente, så forskellen mellem provenuet og den nominelle værdi indregnes i resultatopgørelsen over låneperioden. I finansielle forpligtelser indregnes tillige den kapitaliserede restleasingforpligtelse på finansielle leasingkontrakter.

Øvrige gældsforpligtelser måles til nettorealisationsværdien.

Deferred tax is measured using the balance sheet liability method on all temporary differences between the carrying amount and the tax value of assets and liabilities. However, deferred tax is not recognised on temporary differences relating to goodwill which is not deductible for tax purposes and on office premises and other items where temporary differences, apart from business combinations, arise at the date of acquisition without affecting either profit/loss for the year or taxable income. Where alternative tax rules can be applied to determine the tax base, deferred tax is measured based on Management's intended use of the asset or settlement of the liability, respectively.

Deferred tax is measured according to the tax rules and at the tax rates applicable at the balance sheet date when the deferred tax is expected to crystallise as current tax. Deferred tax assets are recognised at the expected value of their utilisation; either as a set-off against tax on future income or as a set-off against deferred tax liabilities in the same legal tax entity. Changes in deferred tax due to changes in the tax rate are recognised in the income statement.

Liabilities

Financial liabilities are recognised at the date of borrowing at the net proceeds received less transaction costs paid. In subsequent periods, the financial liabilities are measured at amortised cost, corresponding to the capitalised value using the effective interest rate. Accordingly, the difference between the proceeds and the nominal value is recognised in the income statement over the term of the loan. Financial liabilities also include the capitalised residual liability in respect of finance leases.

Other liabilities are measured at net realisable value.

Koncern- og årsregnskab 1. januar - 31. december

Consolidated financial statements and parent company financial statements for the period 1 January - 31 December

Noter

Notes to the financial statements

2 Forhold vedrørende finansiering Issues concerning financing

Koncern

Group

Selskabets og koncernens fortsatte drift er afhængig af, at tilknyttede virksomheder stiller fornøden finansiering og likviditet til rådighed inden for de kommende måneder. Koncernen har i marts måned 2016 genforhandlet sin låneaftale med koncernens bankforbindelse og i den forbindelse fået udvidet trækingsretten.

Ledelsen har på tidspunktet for aflæggelsen af årsrapporten opnået bindende tilsagn og selskabet og koncernen har modtaget den fornødne likviditet, således at selskabet og koncernen har fået dækket sit finansieringsbehov i henhold til de seneste udarbejdede likviditetsbudgetter og vækstplaner.

Ledelsen vurderer, at den modtagne likviditet er tilstrækkelig til at dække finansieringsbehovet for selskabet og koncernen for hele regnskabsåret 2016, hvorfor årsregnskabet i overensstemmelse hermed er udarbejdet under forudsætning af selskabets og koncernens fortsatte drift.

Modervirksomhed

Parent company

Selskabets og koncernens fortsatte drift er afhængig af, at tilknyttede virksomheder stiller fornøden finansiering og likviditet til rådighed inden for de kommende måneder. Koncernen har i marts måned 2016 genforhandlet sin låneaftale med koncernens bankforbindelse og i den forbindelse fået udvidet trækingsretten.

Ledelsen har på tidspunktet for aflæggelsen af årsrapporten opnået bindende tilsagn og selskabet og koncernen har modtaget den fornødne likviditet, således at selskabet og koncernen har fået dækket sit finansieringsbehov i henhold til de seneste udarbejdede likviditetsbudgetter og vækstplaner.

Ledelsen vurderer, at den modtagne likviditet er tilstrækkelig til at dække finansieringsbehovet for selskabet og koncernen for hele regnskabsåret 2016, hvorfor årsregnskabet i overensstemmelse hermed er udarbejdet under forudsætning af selskabets og koncernens fortsatte drift.

The ability of the Company and the Group to continue as a going concern depends on whether group entities will provide the necessary financing and liquidity in the coming months. In March 2016 the Group renegotiated its loan agreement with the Group's bank and in this connection was granted an extension of its credit facility.

At the time when the annual report was presented, Management had received a binding commitment and the company and group have received the necessary financing and liquidity; therefore the Company and Group have received coverage for its financial need in accordance with the latest prepared cash flow budgets and growth plans.

Management believes that the liquidity received is sufficient to cover the financial needs of the Company and the Group for the full financial year 2016, and therefore the financial statements for both the Company and Group have been prepared on a going concern basis.

The ability of the Company and the Group to continue as a going concern depends on whether group entities will provide the necessary financing and liquidity in the coming months. In March 2016 the Group renegotiated its loan agreement with the Group's bank and in this connection was granted an extension of its credit facility.

At the time when the annual report was presented, Management had received a binding commitment and the company and group have received the necessary financing and liquidity; therefore the Company and Group have received coverage for its financial need in accordance with the latest prepared cash flow budgets and growth plans.

Management believes that the liquidity received is sufficient to cover the financial needs of the Company and the Group for the full financial year 2016, and therefore the financial statements for both the Company and Group have been prepared on a going concern basis.

Koncern- og årsregnskab 1. januar - 31. december

Consolidated financial statements and parent company financial statements for the period 1 January - 31 December

Noter

Notes to the financial statements

	Koncern Group		Modervirksomhed Parent company	
	2015	2014	2015	2014
DKK				
3 Personaleomkostninger				
Staff costs				
Lønninger	24.978.723	24.002.636	18.481.637	16.776.242
Wages/salaries				
Pensioner	576.465	601.577	115.235	0
Pensions				
Andre omkostninger til social sikring	831.352	282.944	211.901	260.502
Other social security costs				
Andre personaleomkostninger	1.538.488	1.494.326	1.369.864	1.402.473
Other staff costs				
	<u>27.925.028</u>	<u>26.381.483</u>	<u>20.178.637</u>	<u>18.439.217</u>
Gennemsnitligt antal fuldtidsbeskæftigede	49	46	36	32
Average number of full-time employees				
4 Af- og nedskrivninger af immaterielle og materielle anlægsaktiver				
Amortisation/depreciation and impairment of intangible assets and property, plant and equipment				
Afskrivninger på immaterielle anlægsaktiver	659.649	742.929	295.137	186.812
Amortisation of intangible assets				
Afskrivninger på materielle anlægsaktiver	571.842	568.159	528.937	515.246
Depreciation of property, plant and equipment				
	<u>1.231.491</u>	<u>1.311.088</u>	<u>824.074</u>	<u>702.058</u>

Koncern- og årsregnskab 1. januar - 31. december

Consolidated financial statements and parent company financial statements for the period 1 January - 31 December

Noter

Notes to the financial statements

DKK	Koncern Group		Modervirksomhed Parent company	
	2015	2014	2015	2014
5	Finansielle indtægter			
	Financial income			
	Renteindtægter fra tilknyttede virksomheder			
	0	211.683	255.324	504.052
	Interest receivable, group entities			
	375.192	96.850	152.704	166
	Andre finansielle indtægter			
	Other financial income			
	375.192	308.533	408.028	504.218
6	Finansielle omkostninger			
	Financial expenses			
	Renteomkostninger til tilknyttede virksomheder			
	0	0	259.207	291.278
	Interest expenses, group entities			
	684.535	1.650.717	179.653	252.941
	Andre finansielle omkostninger			
	Other financial expenses			
	684.535	1.650.717	438.860	544.219
7	Skat af årets resultat			
	Tax for the year			
	Beregnet skat af årets skattepligtige indkomst			
	780.796	1.720.767	-47.366	574.844
	Estimated tax charge for the year			
	-171.783	110.315	-142.377	119.992
	Årets regulering af udskudt skat			
	Deferred tax adjustments in the year			
	609.013	1.831.082	-189.743	694.836

Koncern- og årsregnskab 1. januar - 31. december

Consolidated financial statements and parent company financial statements for the period 1 January - 31 December

Noter

Notes to the financial statements

8 Immaterielle anlægsaktiver Intangible assets

	Koncern Group			I alt Total
	Færdiggjorte udviklings- projekter Completed development projects	Erhvervede immaterielle anlægsaktiver Acquired intangible assets	Udviklings- projekter under udførelse Development projects in progress	
DKK				
Kostpris 1. januar 2015 Cost at 1 January 2015	514.200	2.340.143	440.000	3.294.343
Valutakursreguleringer Foreign exchange adjustments	0	1.279	0	1.279
Tilgange Additions	440.000	171.483	0	611.483
Afgang ved spaltning og salg af virksomhed Disposals on demerger and sale of other enterprise	0	0	-440.000	-440.000
Kostpris 31. december 2015 Cost at 31 December 2015	954.200	2.512.905	0	3.467.105
Af- og nedskrivninger 1. januar 2015 Impairment losses and amortisation at 1 January 2015	228.017	1.596.662	0	1.824.679
Valutakursreguleringer Foreign exchange adjustments	0	-2.187	0	-2.187
Afskrivninger Amortisation for the year	205.733	453.916	0	659.649
Af- og nedskrivninger 31. december 2015 Impairment losses and amortisation at 31 December 2015	433.750	2.048.391	0	2.482.141
Regnskabsmæssig værdi 31. december 2015 Carrying amount at 31 December 2015	520.450	464.514	0	984.964

Koncern- og årsregnskab 1. januar - 31. december

Consolidated financial statements and parent company financial statements for the period 1 January - 31 December

Noter

Notes to the financial statements

	Modervirksomhed Parent company			I alt Total
	Færdiggjorte udviklings- projekter Completed development projects	Erhvervede immaterielle anlægsaktiver Acquired intangible assets	Udviklings- projekter under udførelse Development projects in progress	
DKK				
Kostpris 1. januar 2015 Cost at 1 January 2015	514.200	579.054	440.000	1.533.254
Tilgange Additions	440.000	0	0	440.000
Afgang ved spaltning og salg af virksomhed Disposals on demerger and sale of other enterprise	0	0	-440.000	-440.000
Kostpris 31. december 2015 Cost at 31 December 2015	954.200	579.054	0	1.533.254
Af- og nedskrivninger 1. januar 2015 Impairment losses and amortisation at 1 January 2015	228.017	390.948	0	618.965
Afskrivninger Amortisation for the year	205.733	89.402	0	295.135
Af- og nedskrivninger 31. december 2015 Impairment losses and amortisation at 31 December 2015	433.750	480.350	0	914.100
Regnskabsmæssig værdi 31. december 2015 Carrying amount at 31 December 2015	520.450	98.704	0	619.154

Koncern- og årsregnskab 1. januar - 31. december

Consolidated financial statements and parent company financial statements for the period 1 January - 31 December

Noter

Notes to the financial statements

10 Finansielle anlægsaktiver Investments

	<u>Modervirksomhed</u> <u>Parent company</u>
	<u>Kapitalandele i</u> <u>tilknyttede</u> <u>virksomheder</u> <u>Investments in</u> <u>group enterprises</u>
DKK	
Kostpris 1. januar 2015 Cost at 1 January 2015	2.916.676
Kostpris 31. december 2015 Cost at 31 December 2015	2.916.676
Værdireguleringer 1. januar 2015 Value adjustments at 1 January 2015	2.796.791
Valutakursreguleringer Foreign exchange adjustments	9.316
Årets resultat Profit/loss for the year	-1.673.106
Årets værdireguleringer Value adjustments for the year	2.053.410
Værdireguleringer 31. december 2015 Value adjustments at 31 December 2015	3.186.411
Regnskabsmæssig værdi 31. december 2015 Carrying amount at 31 December 2015	6.103.087

	<u>Retsform</u> <u>Legal form</u>	<u>Hjemsted</u> <u>Domicile</u>	<u>Ejerandel</u> <u>Interest</u>
Dattervirksomheder Subsidiaries			
Gravity4 Denmark	A/S	København	100,00 %
Gravity4 International	ApS	København	100,00 %
EuroAds Sweden	AB	Stockholm	100,00 %
Gravity4 Norway	AS	Oslo	100,00 %
EuroAds Spain	S.L.	Madrid	100,00 %
Gravity4 Finland	OY	Helsinki	100,00 %

Koncern- og årsregnskab 1. januar - 31. december

Consolidated financial statements and parent company financial statements for the period 1 January - 31 December

Noter

Notes to the financial statements

	Modervirksomhed Parent company	
	2015	2014
DKK		
11 Aktiekapital		
Share capital		
Aktiekapitalen er fordelt således: The share capital consists of the following:		
Aktier, 645.161 stk. a nom. 1,00 kr. 645,161 shares of DKK 1,00 each	645.161	645.161
	<u>645.161</u>	<u>645.161</u>

Aktiekapitalen har udviklet sig således de seneste 5 år:
 Analysis of changes in the share capital over the past 5 years:

DKK	2015	2014	2013	2012	2011
Saldo primo Opening balance	645.161	645.161	645.161	500.000	500.000
Kapitalforhøjelse Capital increase	0	0	0	145.161	0
	<u>645.161</u>	<u>645.161</u>	<u>645.161</u>	<u>645.161</u>	<u>500.000</u>

12 Sikkerhedsstillelser

Collateral

Koncern

Group

Til sikkerhed for koncernens bankengagement over for selskabets bankforbindelse er stillet virksomhedspant i virksomhedens aktiver

As collateral for the Group's facility with the Company's bank, a floating charge was granted over the assets of the Company.

Selskabet har endvidere stillet en solidarisk selvskyldnerkaution til sikkerhed over for selskabets bankforbindelse vedrørende følgende selskabers løbende mellemværender med Danske Bank:

The Company also provided a joint and several absolute guarantee as collateral to the Company's bank regarding the following current accounts with Danske Bank:

Gravity4 Denmark A/S
 Gravity4 International ApS
 Gravity4 Norway AS
 Gravity4 Finland OY
 EuroAds Sweden AB

Gravity4 Denmark A/S
 Gravity4 International ApS
 Gravity4 Norway AS
 Gravity4 Finland OY
 EuroAds Sweden AB

Den samlede bankgæld pr. 31. december 2015 er på 2.094 t.kr.

Total bank debt at 31 December 2015 is DKK 2,094 thousand.

Selskabet har endvidere afgivet støtteerklæring overfor Gravity4 International ApS, herunder sikret den fornødne likviditet til afregning af kreditorerne.

Moreover, the company has issued a letter of comfort to Gravity4 International ApS, guaranteeing to provide the liquidity required to settle their liabilities.

Modervirksomhed

Parent company

Udover ovenstående har moderselskabet ikke stillet pant eller anden sikkerhed i aktiver pr. 31/12 2015.

No assets were pledged as security or otherwise charged at 31/12 2015.

Koncern- og årsregnskab 1. januar - 31. december

Consolidated financial statements and parent company financial statements for the period 1 January - 31 December

Noter

Notes to the financial statements

13 Kontraktlige forpligtelser og eventualposter m.v. Contractual obligations and contingencies, etc.

Andre økonomiske forpligtelser

Other financial obligations

Leje- og leasingforpligtelser over for moderselskabet og dennes øvrige dattervirksomheder:

Rent and lease liabilities vis-à-vis the parent and its other subsidiaries:

	Koncern Group		Modervirksomhed Parent company	
	2015	2014	2015	2014
DKK				
Leje- og leasingforpligtelser Rent and lease liabilities	5.094.685	6.707.530	3.949.386	5.188.625

Modervirksomhed

Parent company

Selskabet har i indeværende år skiftet sambeskatningskreds. Selskaber har for perioden 1. januar - 21. september 2015 været sambeskattet med det ultimative moderselskab European Marketing Solutions ApS som administrationselskab samt med øvrige danske tilknyttede virksomheder. For denne og tidligere perioder hæfter selskabet solidarisk med andre sambeskattede selskaber i koncernen for betaling af selskabsskatter for 2012 og kildeskatter, som forfalder til betaling den 1. august 2013 eller senere i sambeskatningskredsen.

Selskabet har i perioden 22. september og frem til 31. december 2015 været administrationselskab for den danske sambeskatningskreds sammen med øvrige danske tilknyttede virksomheder. For denne periode hæfter selskabet solidarisk med andre sambeskattede selskaber i koncernen for betaling af selskabsskatter og kildeskatter, som forfalder til betaling den 22. september 2015 eller senere i sambeskatningskredsen.

During the year the Company changed the joint taxation group. For the period 1 January - 21 September 2015 the Company was jointly taxed with the ultimate parent company European Marketing Solutions ApS as administrative company and with other Danish group entities. For this period and previous periods the Company is jointly and severally liable with other jointly-taxed group companies for payment of corporate taxes for 2012 and withholding taxes which fall due for payment on 1 August 2013 or later in the joint taxation group.

For the period 22 September until 31 December 2015 the Company was administrative company for the Danish joint taxation group along with other Danish group entities. For this period the Company is jointly and severally liable with other jointly-taxed companies for payment of corporate taxes and withholding taxes which fall due for payment on 22 September 2015 or later in the joint taxation group.

Koncern- og årsregnskab 1. januar - 31. december

Consolidated financial statements and parent company financial statements for the period 1 January - 31 December

Noter

Notes to the financial statements

14 Nærtstående parter

Related parties

Koncern

Group

Gravity4 Europe A/S' nærtstående parter omfatter følgende:

Gravity4 Europe A/S' related parties comprise the following:

Moderselskab

Parent company

Oplysning om koncernregnskaber

Information about consolidated financial statements

Modervirksomhed Parent	Hjemsted Domicile	Rekvirering af modervirk- somhedens koncernregnskab Requisitioning of the parent's consolidated financial statements
Gravity4 Software Holdings Limited Gravity4 Inc.	Irland San Francisco, USA	Henvendelse hos selskabet Henvendelse hos selskabet